

Carnet
de Voyage

HAMBOURG

du 7 au 12 décembre 2021

NOM
Prénom
Classe



Collège La Binquenais, Rennes



Hambourg, officiellement appelée la **ville libre et hanséatique de Hambourg**, est une ville et l'un des 16 *Länder* allemands.

Située dans le Nord du pays, près de l'embouchure de l'Elbe et à proximité de la mer du Nord, Hambourg est la deuxième plus grande ville d'Allemagne (après Berlin) et le premier port du pays.

Elle est également le troisième port d'Europe quant au volume de marchandises échangées, derrière Rotterdam et Anvers.



Armoiries



Drapeau

Cette ville s'étend sur 755km² et elle compte près de 1,9 million d'habitants.

CHARTRE DE CONDUITE

Il s'agit d'un voyage de groupe : le nombre de participants impose le respect d'un certain nombre de règles afin de créer un climat harmonieux. Vous êtes chacun un « ambassadeur », responsable de l'image de l'établissement que vous représentez et au-delà, de l'image de notre pays à l'étranger : cela exige un comportement irréprochable en toutes circonstances.

Le Chef d'établissement, les organisatrices et accompagnatrices prennent une très lourde responsabilité en acceptant le principe et le déroulement d'un voyage. Ils ont le devoir, en retour, d'attendre des élèves qui quittent le collège pour un voyage, un engagement solennel.

1- Le règlement intérieur du Collège reste rigoureusement en vigueur durant toute le voyage : (par exemple : il est interdit de fumer, de boire de l'alcool, de chaparder, d'être incorrect...)

2- Les élèves sont tenus de respecter scrupuleusement les horaires donnés (départs, regroupements, retours).

3- Les élèves sont tenus de respecter l'organisation prévue pour les visites.

4- Les élèves s'engagent à maintenir parfaitement propres les moyens de transport empruntés (train, car...), leurs hébergements (chambres, auberge de jeunesse, sanitaires...) et les lieux visités (pas de déchets !).

5- Tout élève est responsable de ses biens personnels (papiers d'identité, argent, appareil photo, vêtements, jeux).

6- Il est interdit de téléphoner depuis son portable lors des visites et des activités pédagogiques. L'élève s'engage pendant la durée du séjour à n'utiliser le téléphone portable que pour contacter sa famille le soir ou prendre des photos. Les élèves remettront chaque soir à 21h00 leur téléphone aux accompagnatrices dans l'intérêt de tous.

7- Une écoute attentive est nécessaire pendant les visites, l'élève doit se montrer curieux, poli, agréable, ouvert et tolérant.

8- L'élève s'engage à respecter les règles élémentaires de sécurité : lors des sorties, il ne se promènera JAMAIS SEUL, mais toujours en petits groupes, il ne suivra pas d'inconnus, il sera prudent dans la circulation, il attendra son tour pour traverser sur les passages piétons, pour monter dans le métro, il ne chahutera pas lors des déplacements. Il parlera doucement pendant les heures de repas, ne criera pas dans l'auberge de jeunesse et sur la voie publique. Il portera le masque selon la réglementation en vigueur dans les transports et lieux publics.

9- Chaque élève s'engage à respecter les autres (personnel de l'auberge, camarades, chauffeurs, guides, accompagnatrices) et à suivre les consignes données par les adultes.

10- Chaque élève est tenu de participer aux réunions de préparation destinées à définir les objectifs culturels et éducatifs du voyage et à réaliser les travaux personnels demandés (exposés, questionnaires, ...)

11- L'élève s'engage à compléter son cahier de voyage du mieux possible.

12- Tout manquement sérieux aux articles de cette chartre au cours du voyage sera sanctionné par un retour immédiat en France (rapatriement disciplinaire à la charge financière de la famille). Tout écart mineur sera noté par les accompagnatrices et étudié au retour. Un bilan de conduite sera élaboré et communiqué à la famille. Des punitions et sanctions pourront être prises.




Pendant le voyage, l'enfant peut être amené à être photographié. Les enseignantes utiliseront les clichés afin d'illustrer un film. Dans le cas où le ou les responsables légaux s'y opposeraient, ils devront nous l'indiquer par écrit au préalable.

Monsieur THOMAS, Principal du Collège La Biquenais et l'équipe organisatrice :
Mesdames BUHAGIAR, BORDES-SAUREL et LE STUM




Rappelez-vous tout au long de votre séjour que vous avez, ainsi que vos parents, signé cette chartre ! Vous vous êtes engagés !

LISTE DES 23 PARTICIPANTS

Classe de 4°1



Classe de 4°2





Classe de 4°5



Classe de 3°1



Classe de 3°2



Et les enseignantes : Mme Buhagiar, Mme Bordes-Saurel et Mme Le Stum



Dienstag, den 7. Dezember 2021

Le jour du départ, avant de partir pour l'aéroport, pensez bien à avoir sur vous :

- ✓ vos papiers d'identité, de voyage, votre pass sanitaire, votre carte européenne d'assurance maladie.
- ✓ votre argent de poche.
- ✓ votre pique-nique **SANS AUCUN LIQUIDE**, dans un sac à dos !
- ✓ 2 ou 3 masques jetables de rechange.
- ✓ vos médicaments (si vous en avez) avec l'ordonnance.




L'ALLER



Vous pouvez décrire comment s'est déroulé votre départ, votre voyage, les correspondances, vos impressions. Vous pouvez préciser si vous aviez déjà pris l'avion ou si c'était une première fois :

Enfin arrivés à Hambourg, citez avec qui vous partagez votre chambre à l'auberge de jeunesse :

Auberge de jeunesse : A&O HAMBURG HAUPTBAHNHOF
Amsinckstrasse 2-10
D-20097 HAMBURG

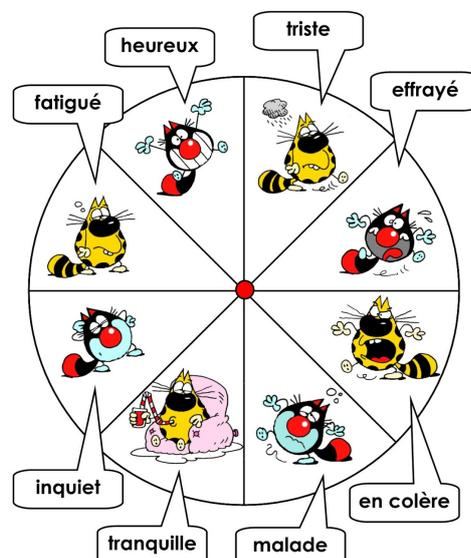


Pour chaque journée, vous pouvez :



- 1/ **Décrire votre itinéraire** et ce que vous avez fait.
- 2/ **Décrire ce que vous avez aimé et / ou pas aimé et pour-quoi**, quel est votre ressenti.
- 3/ **Parler des gens que vous avez croisés** (guides par exemple) : vous pouvez retranscrire des dialogues, des anecdotes qui vous sont arrivées, noter quelques informations sur les personnes rencontrées.
- 4/ **Noter ce qui a pu vous surprendre, ce que vous trouvez très différent de la France.**
- 5/ **Ajouter les petites informations importantes pour vous** : Cela peut être vos dépenses aujourd'hui, le temps qu'il fait, si vous avez eu particulièrement froid ou chaud, si vous avez eu votre famille au téléphone, si votre famille vous manque, etc...
- 6/ **Illustrer votre carnet de voyage** : dessiner, coller des choses comme des tickets de bus ou de métro, billets pour des lieux touristiques, des cartes postales, ...
- 7/ **Préciser si vous vous êtes exprimés (à l'oral) en allemand** : dans quelles circonstances, comment,...
- 8/ **Recopier les mots nouveaux de vocabulaire appris en allemand.**
- 9/ **Terminer** en précisant comment vous vous sentez en cette fin de journée (vous pouvez vous aider des « humeurs » suivantes).

AUJOURD'HUI JE ME SENS...



Le musée des Douanes



Comme son nom l'indique, le musée présente l'histoire des douanes en Allemagne. Il s'agit d'un sujet plus important qu'il n'y paraît pour la construction politique du pays car le morcellement de l'Allemagne en nombreux micro-états (avec chacun ses taxes et ses droits de douane) a longtemps freiné l'intégration économique et politique du pays.

Le musée présente également le rôle pas très glorieux de la douane sous le nazisme, ainsi que dans les relations entre les deux Allemagne pendant la guerre froide. Il y a également de nombreux objets qui illustrent différents aspects du travail des douaniers aujourd'hui (contrefaçons, astuces de trafiquants...).

Die Geschichte des Zollmuseums

1927 gründete Dr. Johannes Popitz, preußischer Finanzminister, das Reichszollmuseum in Berlin. Im Zweiten Weltkrieg wurde das Museumsgebäude jedoch völlig zerstört. Als Nachfolgeeinrichtung eröffnete der damalige Bundesfinanzminister Dr. Theo Waigel am 21. Mai 1992 das Deutsche Zollmuseum im ehemaligen Zollamt Kornhausbrücke in der Hamburger Speicherstadt.

Auf dem Gelände der ehemaligen Wandrahminsel wurde 1650 das "Kornhaus" als Lager für die Hamburgischen Kornvorräte eingerichtet. In den folgenden Jahren entwickelte sich das Gebiet zum Wohnort vornehmer Bürger. Doch als am 15. Oktober 1888 ein Vertrag zwischen dem Deutschen Reich sowie der Freien und Hansestadt Hamburg in Kraft trat, musste diese Bebauung den heute noch erhaltenen Freihafenbauten weichen.

Um die Jahrhundertwende wurde das Gebäude des heutigen Zollmuseums als Zollabfertigungsstelle und Lagerzollamt des Hauptzollamts St. Annen eingerichtet. Die Freihafengrenze verlief unmittelbar an der Rückseite des Gebäudes. In den 1920er-Jahren erhielt die Zollabfertigungsstelle den Namen "Zollamt Kornhausbrücke" und fertigte Waren aller Art ab. In den 1960er-Jahren spezialisierte sich das Zollamt

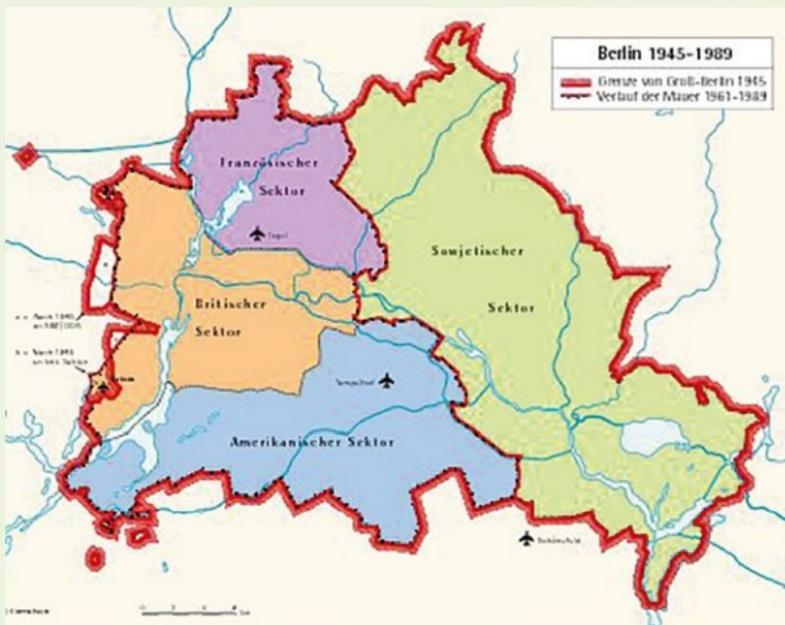
Willy Brandt



BERLINER JAHRE (1947 – 1966)

Als Regierender Bürgermeister führt Willy Brandt West-Berlin von 1957 bis 1966 durch die Krisenjahre. Ab 1961 durch eine Mauer geteilt, ist die Stadt ein Brennpunkt der Weltpolitik.

Leidenschaftlich setzt sich Willy Brandt gegen die Teilung Berlins und Deutschlands ein.



◀ Suche diese Karte.

>> Zeichne den Verlauf der Mauer um die westlichen Teile der Stadt ein.

>> In wie viele Sektoren wird Berlin nach Kriegsende aufgeteilt?

>> Welche Länder teilen Berlin unter sich auf?



▲ Suche dieses Dokument.

>> Was macht Willy Brandt 1948 in Berlin?

- Er nimmt die deutsche Staatsbürgerschaft an.
- Er heiratet seine norwegische Freundin Rut.
- Er lässt sich den Namen „Willy Brandt“ offiziell in den Pass eintragen.
- Er bekommt sein erstes Kind mit Rut.



▲ Suche dieses Bild.

>> Was ist das für ein Flugzeugtyp?

Am 26. Juni 1948 verhängt die Sowjetunion eine Blockade über den Westteil Berlins: Sie riegelt Land- und Wasserwege ab. Amerikanische und britische Truppen versorgen West-Berlin über die sogenannte

_____ f t _____ c k e

>> Wie viele Monate dauert die sowjetische Blockade?

_____ Monate

1949 gründen sich zwei deutsche Staaten.

>> **Wie heißen sie?**

D _____ D _____ R _____

B _____ D _____

>> **Was gehört zusammen? Verbinde.**



Schleswig-Holstein / Lübeck / Bundesrepublik Deutschland / DDR

>> **In welchem Jahr wird Willy Brandt Regierender Bürgermeister von West-Berlin?**

1948

1955

1957

>> **Unter welchem Motto steht Willy Brandts Politik in und für Berlin?**

➤ Suche im deutsch-deutschen Wohnzimmer den QR-Code zum Mauerbau (West) und schau dir den Clip an.

>> Was passiert am 13. August 1961 in Berlin?

>> Warum lässt das SED-Regime eine Mauer bauen?

>> Im Hof steht ein Stück Mauer. Was schätzt du: Wie hoch ist es?

_____ Meter

>> Aus welchem Material ist die Mauer gebaut?

Stahlbeton

Beton

Ziegelsteine

Lehm

Willy Brandt setzt sich entschieden dafür ein, die einschneidenden Folgen des Mauerbaus für die Berliner Bevölkerung abzumildern.

>> Wie bezeichnet er seine Politik?

>> Welches Abkommen ermöglicht es am 17. Dezember 1963 zum ersten Mal seit dem Mauerbau, dass West-Berliner ihre Verwandten in Ost-Berlin besuchen können?

Willy Brandt wird 1966 Außenminister und Vizekanzler der Bundesrepublik Deutschland. Er geht nach Bonn – in die damalige Hauptstadt.



REGIERUNGS-
VERANTWORTUNG
IN BONN
(1966 – 1974)

> BASISWISSEN DEMOKRATIE

>> Wer war der erste deutsche Bundeskanzler und welcher Partei gehörte er an?

K _____ A _____ // _____

>> Wann war er im Amt?

Von 19 _____ bis 19 _____

>> Wann ist Willy Brandt Bundeskanzler gewesen und welcher Partei gehörte er an?

Von 19 _____ bis 19 _____ // _____

>> Wer hat nach Willy Brandt regiert? Ergänze.



1974 – 1982 _____



1982 – 1998 _____



1998 – 2005 _____



2005 – 2021 _____

➤ BASISWISSEN DEMOKRATIE

➤➤ Die Bundesrepublik ...

- ist eine Monarchie
- ist ein sozialistischer Staat
- ist eine Demokratie
- ist eine Diktatur

➤➤ Der Deutsche Bundestag ...

- ist die Volksvertretung
- beschließt neue Gesetze
- ist die Opposition der Regierung
- wird vom Bundesrat gewählt

➤➤ Der Bundeskanzler/ die Bundeskanzlerin ...

- kümmert sich um die Innenpolitik
- leitet die Regierung
- ist das Staatsoberhaupt
- ernennt den Bundespräsidenten/
die Bundespräsidentin

➤➤ Der Bundespräsident/ die Bundespräsidentin ...

- kümmert sich um die Außenpolitik
- ist das Staatsoberhaupt
- ist der Vorsitzende des Parlaments
- ernennt und entlässt den Bundeskanzler/
die Bundeskanzlerin

➤➤ Ab welchem Alter darfst du an Wahlen für den Bundestag teilnehmen?

- 18 Jahre
- 16 Jahre
- 14 Jahre

➤➤ Ab welchem Alter darfst du für den Bundestag kandidieren?

- 18 Jahre
- 16 Jahre
- 14 Jahre

➤➤ Welche Parteien/Akteure kennst du, die heute im Bundestag sitzen? Liste auf.

La cuisine allemande



Sur cette page, vous pouvez faire des commentaires sur ce que vous avez aimé manger (ou pas) lors de votre voyage (à l'auberge, sur les marchés de Noël) et des mots de vocabulaire que vous avez appris sur ce thème :



Guten Appetit!

Sonntag, den 12. Dezember 2021

LE RETOUR


Vous pouvez décrire comment s'est déroulé votre retour, votre voyage, les correspondances, vos impressions. Remarquez si la ville de transit était la même qu'à l'aller :



Parmi les objectifs de ce séjour, listés dans la charte de conduite, surlignez celui (ou ceux) qui vous semble(nt) le(s) mieux accompli(s) :

- Voyager et découvrir l'Allemagne : la vie quotidienne, la nourriture, les loisirs, les spécificités d'une région particulière, de l'Allemagne du Nord, du Land Hambourg
- Pratiquer l'Allemand dans des situations concrètes
- Apprendre à s'adapter à des modes de vie peut-être différents de ceux que vous connaissez : Respect- Respekt / Tolérance- Toleranz/ Ouverture d'esprit- Offenheit
- Enrichir son parcours citoyen au sein du collège
- Vivre en groupe
- Se forger des souvenirs
- Passer de bons moments

Votre bilan personnel de ces quelques jours (ce qui vous a plu, vos émotions lors de votre retour, ce que vous n'oublierez pas,...) :



COVID-19

WARNMELDUNG ZUM CORONAVIRUS SCHÜTZEN SIE SICH UND ANDERE!



**Waschen Sie sich
regelmäßig und sehr
häufig die Hände**



**Husten und nießen Sie
in Ihre Armbeuge oder
in ein Taschentuch**



**Verwenden Sie
Einwegtaschentücher
und entsorgen Sie
sie anschließend**



**Verzichten Sie
beim Begrüßen
auf Händeschütteln
und Umarmungen**

Sie haben Fragen zum Coronavirus?



GOUVERNEMENT.FR/INFO-CORONAVIRUS
(INFORMATIONEN AUF FRANZÖSISCH)



0 800 130 000
(kostenfreier Anruf)

